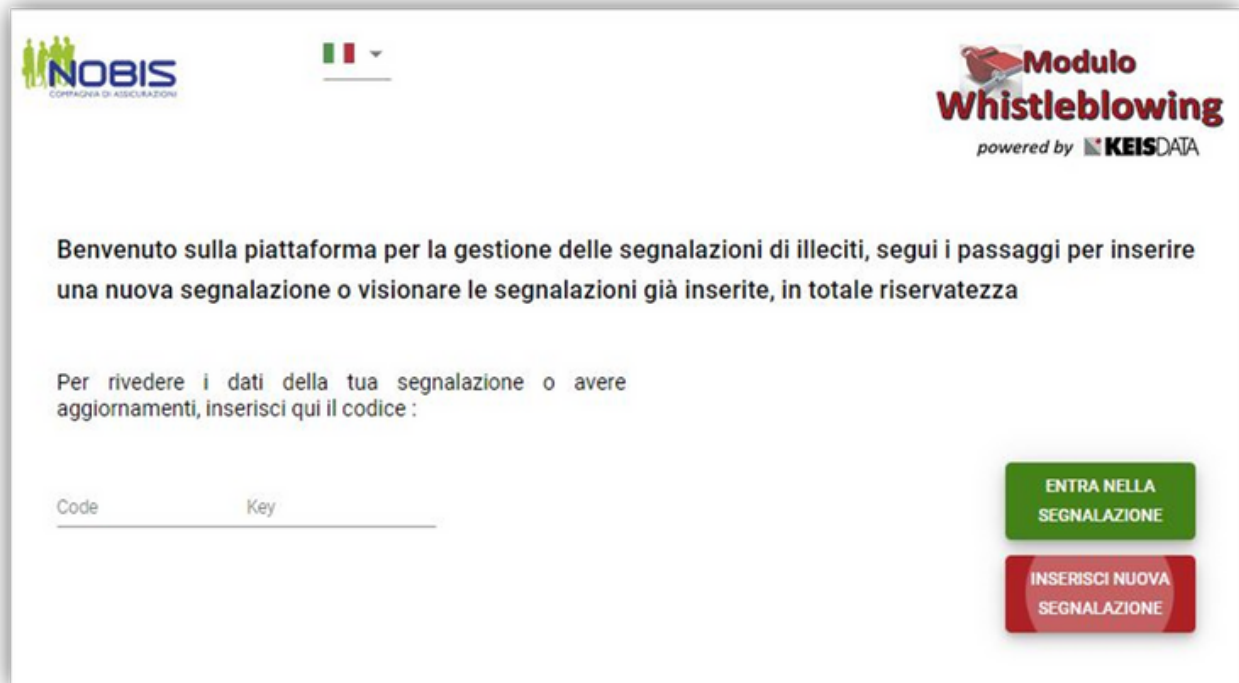


GUIDA PER L'UTILIZZO DEL PORTALE PER LE SEGNALAZIONI DI ILLECITI (WHISTLEBLOWING)

Collegarsi al portale <https://nobiswb-whistleblowing.nobis.it/>

Per effettuare una nuova segnalazione cliccare sul bottone rosso "INSERISCI NUOVA SEGNALAZIONE".



Per visionare lo stato di una Segnalazione già effettuata digitare il Code e la Key ricevuti all'atto della Segnalazione e cliccare sul bottone verde "ENTRA NELLA SEGNALAZIONE".

A screenshot of the NOBIS Whistleblowing portal. The header includes the NOBIS logo, an Italian flag, and the text "Modulo Whistleblowing powered by KEISDATA". The main content area contains a welcome message: "Benvenuto sulla piattaforma per la gestione delle segnalazioni di illeciti, segui i passaggi per inserire una nuova segnalazione o visionare le segnalazioni già inserite, in totale riservatezza". Below this, it says "Per rivedere i dati della tua segnalazione o avere aggiornamenti, inserisci qui il codice :". There are two input fields labeled "Code" and "Key". On the right side, there are two buttons: a green one labeled "ENTRA NELLA SEGNALAZIONE" and a red one labeled "INSERISCI NUOVA SEGNALAZIONE".

Proseguiamo con le istruzioni per una nuova Segnalazione.

NUOVA SEGNALEZIONE

Selezionare la società alla quale si riferisce la Segnalazione.




powered by 

1

2

3

4

5

6

7

8

Inizio

Canale Segnalazione

Ambito della Segnalazione

Dati Aziendali

Descrizione Evento

Allegati

Documenti

Invio

Tutte le segnalazioni saranno prese in carico dagli organi competenti; la segnalazione che stai per presentare si deve basare sul rilevamento di condotte potenzialmente illecite e fondate su elementi di fatto precisi e concordanti, di cui sei venuto/a a conoscenza in ragione del contesto lavorativo. In ogni caso, l'organo competente è tenuto a mantenere la riservatezza dell'identità del segnalante nei confronti della Società, salvo i casi espressamente stabiliti dalle leggi (es. richiesta specifica da parte dell'Autorità Giudiziaria). Il presente canale di segnalazione garantisce la riservatezza della tua identità nelle attività di gestione della segnalazione. Potrai comunque scegliere di mantenere il tuo anonimato e pertanto il conferimento dei dati personali è da intendersi come facoltativo. Tuttavia, tale circostanza potrebbe tuttavia pregiudicare l'istruttoria: le segnalazioni anonime, infatti, verranno prese in considerazione solo ove si presentino adeguatamente circostanziate e rese con dovizia di particolari, in modo da far emergere fatti e situazioni connessi a contesti determinati. Infine, ti ricordiamo che la Società, come altresì prescritto dalla normativa di riferimento, ha espressamente previsto il divieto di atti di ritorsione o discriminatori, diretti o indiretti, nei confronti di chi effettua una segnalazione per motivi collegati, direttamente o indirettamente, alla segnalazione medesima.

Seleziona la Società del gruppo a cui si riferisce la tua segnalazione

Nobis Compagnia di Assicurazioni S.p.A.

Nobis Vita S.p.A.

ESCI E ABBANDONA

PROSEGUI

Prendere visione dell'Informativa sul trattamento dei dati personali e del Codice Etico.

Flaggare la presa visione dell'Informativa sul trattamento dei dati personali.



**Modulo Whistleblowing**
powered by 

1

2

3

4

5

6

7

8

Inizio

Canale Segnalazione

Ambito della Segnalazione

Dati Aziendali

Descrizione Evento

Allegati

Documenti

Invio

Tutte le segnalazioni saranno prese in carico dagli organi competenti; la segnalazione che stai per presentare si deve basare sul rilevamento di condotte potenzialmente illecite e fondate su elementi di fatto precisi e concordanti, di cui sei venuto/a a conoscenza in ragione del contesto lavorativo. In ogni caso, l'organo competente è tenuto a mantenere la riservatezza dell'identità del segnalante nei confronti della Società, salvo i casi espressamente stabiliti dalle leggi (es. richiesta specifica da parte dell'Autorità Giudiziaria). Il presente canale di segnalazione garantisce la riservatezza della tua identità nelle attività di gestione della segnalazione. Potrai comunque scegliere di mantenere il tuo anonimato e pertanto il conferimento dei dati personali è da intendersi come facoltativo. Tuttavia, tale circostanza potrebbe tuttavia pregiudicare l'istruttoria: le segnalazioni anonime, infatti, verranno prese in considerazione solo ove si presentino adeguatamente circostanziate e rese con dovizia di particolari, in modo da far emergere fatti e situazioni connessi a contesti determinati. Infine, ti ricordiamo che la Società, come altresì prescritto dalla normativa di riferimento, ha espressamente previsto il divieto di atti di ritorsione o discriminatori, diretti o indiretti, nei confronti di chi effettua una segnalazione per motivi collegati, direttamente o indirettamente, alla segnalazione medesima.

Seleziona la Società del gruppo a cui si riferisce la tua segnalazione

Nobis Compagnia di Assicurazioni S.p.A.

[LINK ALL'INFORMATIVA RILASCIATA AI SENSI DELL'ART. 13 DEL REGOLAMENTO \(UE\) 2016/679 SUL TRATTAMENTO DEI DATI PERSONALI DEI SOGGETTI CHE SEGNALANO ILLECITI](#)

[LINK AL MODELLO ex DLGS. 231/01](#)

☐ Dichiaro di aver preso visione dell'informativa sul trattamento dei dati personali

ESCI E ABBANDONA

PROSEGUI

Scegliere la modalità di “canalizzazione” della Segnalazione.

Normalmente la Segnalazione viene valutata in via preliminare dal “Canale Preliminare”.
(Salvatore Passaro – Presidente Organismo di Vigilanza)

Dopo la valutazione preliminare la Segnalazione viene presa in carico dal “Canale Diretto”.
(Cinzia Caliri – Direttore Soluzione Organizzative)

È possibile indirizzare la segnalazione, anziché al Canale Diretto, ad un “Canale Alternativo”.
(Antonio Maiorano – Responsabile Internal Audit)

A seconda dei soggetti con cui si vuole comunicare (o non-comunicare) è possibile indicare:

- la volontà di saltare la valutazione preliminare
- la volontà di utilizzare il Canale Alternativo



The screenshot shows the 'Modulo Whistleblowing' interface, powered by KEISDATA. It features a progress bar with 8 steps: 1. Inizio (checked), 2. Canale Segnalazione (active), 3. Ambito della Segnalazione, 4. Dati Aziendali, 5. Descrizione Evento, 6. Allegati, 7. Documenti, and 8. Invio.

Below the progress bar, there is a paragraph explaining the pre-evaluation process and the selection of the reporting channel (Direct or Alternative).

La tua segnalazione verrà sottoposta ad una pre-valutazione di fondatezza da parte della funzione dedicata. Qualora la segnalazione riguardasse uno o più soggetti di tale funzione, come sotto indicati, potrai procedere direttamente selezionando il Canale diretto o Alternativo come riportati. Se la segnalazione verrà ritenuta fondata verrà quindi inviata al soggetto Responsabile della Segnalazione da te qui di seguito scelto tra quelli proposti dalla Società (Canale Diretto o Canale Alternativo) affinché possa proseguire con gli accertamenti e le indagini del caso.

La procedura prevede una valutazione preliminare della segnalazione svolta da :

Preliminare

Funzione composta da :
Passaro Salvatore (Presidente OdV Gruppo)

Canale diretto e Responsabile della segnalazione :

Canale Diretto



Funzione composta da :
Caliri Cinzia (Membro OdV e Direttore Soluzioni Organizzative)


Canale Alternativo, nel caso la segnalazione coinvolgesse il Responsabile della Segnalazione del canale Diretto

Canale Alternativo

Funzione composta da :
[Redacted]

At the bottom, there are two buttons: 'INDIETRO' (red) and 'PROSEGUI' (grey).



**Modulo Whistleblowing**
powered by KEISDATA

1

Inizio

2

Canale Segnalazione

3

Ambito della Segnalazione

4

Dati Aziendali

5

Descrizione Evento

6

Allegati

7

Documenti

8

Invio

Canale Alternativo, nel caso la segnalazione coinvolgesse il Responsabile della Segnalazione del canale Diretto

Canale Alternativo

Funzione composta da :

Maiorano Antonio (Responsabile Internal Auditing Gruppo)

La segnalazione riguarda la Funzione : Preliminare

NO - PROSEGUI CON IL NORMALE ITER

SI - SALTA LA PREVALUTAZIONE

Scelta Prevalutazione

La segnalazione riguarda la Funzione : Canale Diretto

NO - PROSEGUI CON IL CANALE DIRETTO



SI - PROSEGUI CON IL CANALE ALTERNATIVO


Scelta Canale

INDIETRO

PROSEGUI

Indicare a quale categoria appartiene il soggetto che sta effettuando la Segnalazione.



powered by **KEISDATA**

✓

Inizio

✓

Canale Segnalazione

3

Ambito della Segnalazione

4

Dati Aziendali

5

Descrizione Evento

6

Allegati

7

Documenti

8

Invio



Categoria del segnalante


Principale oggetto della segnalazione

Violazioni

INDIETRO

PROSEGUI



powered by **KEISDATA**

✓

Inizio

✓

Canale Segnalazione

3

Ambito della Segnalazione

4

Dati Aziendali

5

Descrizione Evento

6

Allegati

7

Documenti

8

Invio

Categoria del segnalante

Componenti OdV

Amministratori

Consulenti

Ex dipendenti

Partner Commerciali

Altra categoria - (specificare nella sezione Descrizione)

Componenti Collegio Sindacale

Clienti

Fornitori

Soci

Terzi connessi con le persone segnalanti (es: colleghi, familiari)


Candidati

INDIETRO

PROSEGUI

Indicare l'ambito della Segnalazione.

Se si sceglie "Altro" è possibile indicare un ambito tramite digitazione nel campo che compare.



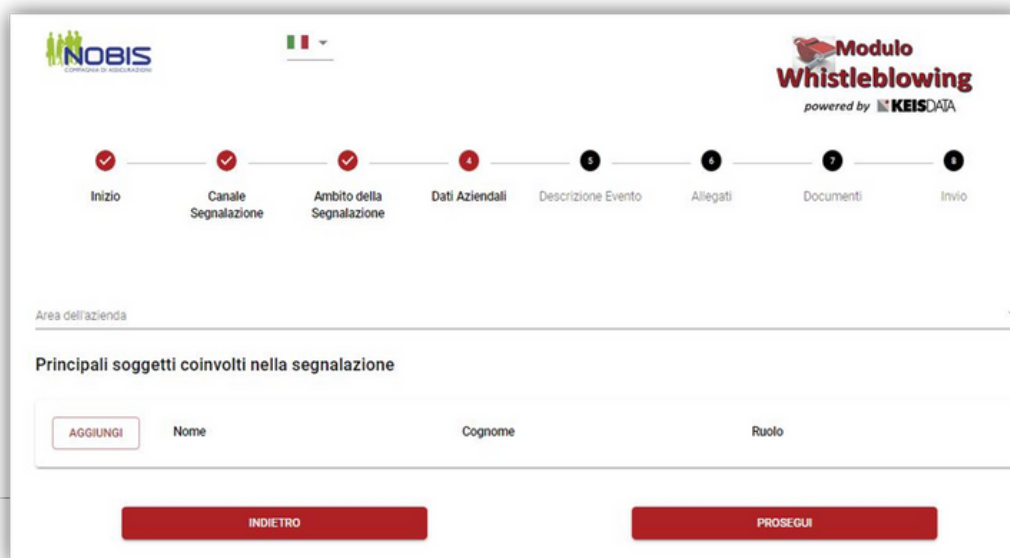
The screenshot shows the 'Modulo Whistleblowing' interface, powered by KEISDATA. The progress bar at the top indicates the current step is 'Ambito della Segnalazione' (Step 3), with previous steps 'Inizio' and 'Canale Segnalazione' completed, and subsequent steps 'Dati Aziendali', 'Descrizione Evento', 'Allegati', 'Documenti', and 'Invio' pending.

Below the progress bar, the 'Categoria del segnalante' is set to 'Fornitori'. The main section is titled 'Principale oggetto della segnalazione' with a sub-header 'Violazioni'. A scrollable list of checkboxes allows selecting the type of violation:

- ☐ Violazioni di disposizioni interne alla singola Società, quali:
 - ☐ Policies afferenti a Diversity, Inclusion e Parità di Genere
 - ☐ Codice di Condotta
 - ☐ Modello di Organizzazione, Gestione e Controllo adottato ai sensi del d.lgs. 231/2001
 - ☐ Normativa Antitrust Compliance Program
 - ☐ Contratti collettivi nazionali e, più in generale, della regolamentazione interna (procedure, policy, istruzioni operative, ecc)
- ☐ Violazioni di disposizioni europee che consistono in:
 - ☐ Atti od omissioni che ledono gli interessi finanziari dell'Unione

At the bottom, there are two buttons: 'INDIETRO' (red) and 'PROSEGUI' (grey).

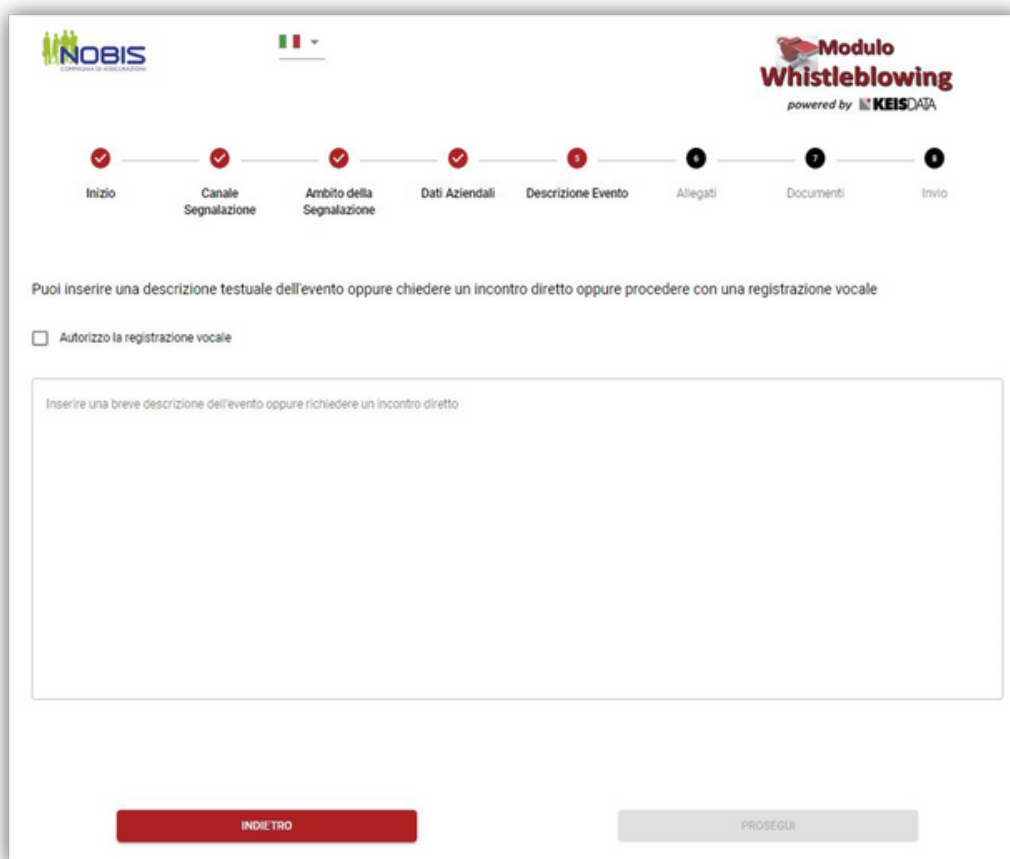
Indicare il soggetto coinvolto nella Segnalazione tramite il pulsante “AGGIUNGI”.



The screenshot shows the 'Modulo Whistleblowing' interface with a progress bar at the top. The progress bar has 8 steps: 1. Inizio (checked), 2. Canale Segnalazione (checked), 3. Ambito della Segnalazione (checked), 4. Dati Aziendali (active), 5. Descrizione Evento, 6. Allegati, 7. Documenti, and 8. Invio. Below the progress bar, there is a dropdown menu for 'Area dell'azienda'. The main section is titled 'Principali soggetti coinvolti nella segnalazione' and contains a table with columns: 'AGGIUNGI', 'Nome', 'Cognome', and 'Ruolo'. At the bottom, there are two red buttons: 'INDIETRO' and 'PROSEGUI'.



Inserire il testo della Segnalazione.


In alternativa è possibile effettuare una registrazione vocale.




The screenshot shows the 'Modulo Whistleblowing' interface with the progress bar at the top. The progress bar has 8 steps: 1. Inizio (checked), 2. Canale Segnalazione (checked), 3. Ambito della Segnalazione (checked), 4. Dati Aziendali (checked), 5. Descrizione Evento (active), 6. Allegati, 7. Documenti, and 8. Invio. Below the progress bar, there is a text input field for 'Descrizione Evento'. Above the input field, there is a checkbox labeled 'Autorizzo la registrazione vocale'. Below the input field, there is a large text area for 'Inserire una breve descrizione dell'evento oppure richiedere un incontro diretto'. At the bottom, there are two buttons: a red 'INDIETRO' button and a grey 'PROSEGUI' button.

Indicare eventualmente dove sono archiviati i documenti utili per la Segnalazione.
Indicare se la Segnalazione è già stata fatta tramite altre modalità.



powered by 

✓

Inizio

✓

✓

✓

✓

✓

7

8

Canale Segnalazione

Ambito della Segnalazione

Dati Aziendali

Descrizione Evento

Allegati

Documenti

Invio

Sono a conoscenza di documenti utili alla segnalazione archiviati in

Indicare dove sono archiviati i documenti

Raggiungibili attraverso le seguenti modalità

Indicare link o percorso per raggiungere cartella documentale

Indicare altra modalità (es: convocare responsabile xyz)

I fatti sono già stati segnalati ad altra autorità o soggetto interno



☐ Sì


☐ No


INDIETRO

PROSEGUI

Indicare se si vuole lasciare i contatti del Segnalante.



powered by 

✓

✓

✓

✓

✓

✓

✓

8

Inizio

Canale Segnalazione

Ambito della Segnalazione

Dati Aziendali

Descrizione Evento

Allegati

Documenti

Invio

Si ricorda che l'organo competente che prenderà in carico la segnalazione è tenuto a mantenere la riservatezza dell'identità del segnalante nei confronti della Società, salvo i casi espressamente stabiliti dalla legge (ad esempio, previa richiesta specifica da parte dell'Autorità Giudiziaria).

Vuoi trasmettere i tuoi contatti al Responsabile della Segnalazione ?

☐ Sì

☐ No

INDIETRO

INVIO

Al termine della Segnalazione vengono rilasciati Code e Key, necessari affinché il Segnalante possa accedere ad una segnalazione già effettuata sul portale e seguirne l'iter di lavorazione.

Di seguito un esempio:

CODICE IDENTIFICATIVO SEGNALAZIONE

Ecco il codice della tua segnalazione

Code : **1R6-20237-25-11237**

Key : **hJsS8**

potrai accedere alla segnalazione SOLO grazie a questo codice, quindi custodiscilo con cura

Dopo l'accesso potrai :

Verificare lo stato di avanzamento della segnalazione
Continuare a dialogare in via riservata all'interno di questa piattaforma con il responsabile della segnalazione

ATTENZIONE !!!

È fondamentale e necessario che conservi il codice in un luogo sicuro, alla chiusura di questa pagina NON sarà più reperibile o rigenerabile. Tramite la piattaforma verrai avvisato della presa in carico della tua segnalazione.

FINE